杏昌生技股份有限公司及子公司

合併財務報告暨會計師核閱報告

民國一〇九年及一〇八年第二季

公司地址:新北市三重區重新路五段609巷2號8樓之2 電話:(02)2995-3318 目 錄

	項	目	_	頁次
一、封 面				1
二、目 錄				2
三、會計師核問	别報告書			3
四、合併資產貨	負債表			4
五、合併綜合打	員益表			5
六、合併權益參				6
七、合併現金流				7
八、合併財務幸				0
(一)公司>				8
(二)通過則	財務報告之日	期及程序		8
(三)新發石	布及修訂準則	及解釋之適用		8~9
(四)重大1	會計政策之彙	總說明		9~10
(五)重大行	會計判斷、估	计及假設不確定性	主之主要來源	10
(六)重要行	會計項目之說	,明		11~33
(七)關係ノ	人交易			33~34
(八)質押之	之資産			34
(九)重大国	或有負債及未	認列之合約承諾		34
(十)重大=	之災害損失			35
(十一)重;	大之期後事項			35
(十二)其	他			35~36
(十三)附言	註揭露事項			
1.1	重大交易事項	有相關資訊		36~37
2.4	轉投資事業相	1關資訊		37
3.,	大陸投資資訂	l		38
4.	主要股東資訊	L		38~39
(十四)部月	門資訊			39~40



安仸建業孵合會計師重務府 KPMG

台北市110615信義路5段7號68樓(台北101大樓) 68F., TAIPEI 101 TOWER, No. 7, Sec. 5, Xinyi Road, Taipei City 110615, Taiwan (R.O.C.)

Telephone 電話 + 886 (2) 8101 6666 Fax 傳真 + 886 (2) 8101 6667 Internet 網址 kpmg.com/tw

會計師核閱報告

杏昌生技股份有限公司董事會 公鑒:

前言

杏昌生技股份有限公司及其子公司民國一〇九年及一〇八年六月三十日之合併資產負債 表,與民國一〇九年及一〇八年四月一日至六月三十日及一〇九年及一〇八年一月一日至六月 三十日之合併綜合損益表,暨民國一〇九年及一〇八年一月一日至六月三十日之合併權益變動 表及合併現金流量表,以及合併財務報告附註(包括重大會計政策彙總),業經本會計師核閱竣 事。依證券發行人財務報告編製準則及金融監督管理委員會認可並發布生效之國際會計準則第 三十四號「期中財務報導」編製允當表達之合併財務報告係管理階層之責任,本會計師之責任 係依據核閱結果對合併財務報告作成結論。

範圍

除保留結論之基礎段所述者外,本會計師係依照審計準則公報第六十五號「財務報表之核 閱」執行核閱工作。核閱合併財務報告時所執行之程序包括查詢(主要向負責財務與會計事務之 人員查詢)、分析性程序及其他核閱程序。核閱工作之範圍明顯小於查核工作之範圍,因此本會 計師可能無法察覺所有可藉由查核工作辨認之重大事項,故無法表示查核意見。

保留結論之基礎

如合併財務報告附註四(二)所述,列入上開合併財務報告之部份非重要子公司,係依該等 被投資公司同期間未經會計師核閱之財務報告為依據,民國一〇九年及一〇八年六月三十日之 資產總額分別為309,727千元及289,387千元,分別占合併資產總額之8.27%及7.65%;負債總額 分別為34,465千元及21,538千元,分別占合併負債總額之1.70%及1.02%;民國一〇九年及一〇 八年四月一日至六月三十日及一〇九年及一〇八年一月一日至六月三十日之綜合損益分別為 (2,106)千元、(1,941)千元、2,400千元及977千元,分別占合併綜合損益之(2.75)%、(3.30)%、 1.64%及0.80%。

除上段所述者外,如合併財務報告附註六(六)所述,杏昌生技股份有限公司及其子公司民 國一〇九年及一〇八年六月三十日採用權益法之投資分別為39,645千元及35,091千元,暨民國一 〇九年及一〇八年四月一日至六月三十日及一〇九年及一〇八年一月一日至六月三十日採用權 益法之關聯企業損益之份額分別為403千元、(30)千元、1,931千元及538千元,係依該等被投資 公司同期間未經會計師核閱之財務報告為依據。

KPMG

保留結論

依本會計師核閱結果,除保留結論之基礎段所述該等被投資公司財務報告倘經會計師核 閱,對合併財務報告可能有所調整之影響外,並未發現上開合併財務報告在所有重大方面有未 依照證券發行人財務報告編製準則及金融監督管理委員會認可並發布生效之國際會計準則第三 十四號「期中財務報導」編製,致無法允當表達杏昌生技股份有限公司及其子公司民國一〇九 年及一〇八年六月三十日之合併財務狀況,與民國一〇九年及一〇八年四月一日至六月三十日 及一〇九年及一〇八年一月一日至六月三十日之合併財務績效暨民國一〇九年及一〇八年一月 一日至六月三十日之合併現金流量之情事。

計

安侯建業聯合會計師事務所



證券主管機關 : 台財證六字第0930105495號 核准簽證文號 · 金管證審字第1040003949號 民 國 一○九 年 八 月 七 日

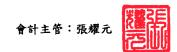
民國一〇九年及一〇八年六月	このしていた。
杏昌生	Per an Port
民國一〇九年六月三十日	三十一日及六月三十日

單位:新台幣千元

		109.6.30		108.12.31	L	108.6.30				109.6.30		108.12.31		108.6.30)
	资 產 流動資產:	金額	%	金額	%	金額	%		負債及權益 流動負債:	金額	%	金額	%	金額	%
1100	現金及約當現金(附註六(一))	\$ 516,530	14	479,403	13	526,800	14	2100	短期借款(附註六(十一)及八)	\$-	_	100,000	3	80,000	2
1110	透過損益按公允價值衡量之金融資產-流動(附註六							2120	透過損益按公允價值衡量之金融負債-流動(附註六	·					
	(二))	49,821	1	50,059	1	50,471	1		(二))	-	-	144	-	39	-
1150	應收票據淨額(附註六(四)(十九)及八)	207,358	6	221,064	6	189,303	5	2130	合約負債-流動(附註六(十九))	14,044	-	13,699	-	11,969	-
1170	應收帳款淨額(附註六(四)(十九))	860,717	23	845,554	23	922,165	25	2150	應付票據	7,170	_	14,559	_	53,794	1
1197	應收融資租賃款淨額(附註六(四)(十九))	29,099	1	26,810	1	29,202	1	2170	應付帳款	617,106	16	644,770	17	600,145	16
1200	其他應收款	9,023	-	10,801	-	7,229	-	2180	應付帳款-關係人(附註七)	-	-	10,000	-	-	-
1300	存貨(附註六(五))	531,934	14	568,577	15	560,924	15	2216	應付股利	216,000	6	-	-	216,000	6
1410	預付款項	21,062	1	13,321	~	13,654	-	2219	其他應付款-其他	136,745	4	117,511	3	110,254	3
1476	其他金融資產-流動(附註八)	16,280	-	25,008	1	7,045	-	2230	本期所得税负债	36,241	1	33,228	1	28,570	1
1479	其他流動資產-其他	4,762		4,301	<u> </u>	3,876		2280	租賃負債-流動(附註六(十三))	52,327	1	53,107	2	52,267	1
	流動資產合計	2,246,586	60	2,244,898	_60	2,310,669	61	2300	其他流動負債	25,462	1	19,994	1	32,362	_1
	非流動資產:								流動負債合計	1,105,095	_29	1,007,012	_27	1,185,400	31
1517	透過其他綜合損益按公允價值衡量之金融資產一非								非流動負債:						
	流動(附註六(三))	1,048	-	1,076	-	1,131	-	2527	合約負債-非流動(附註六(十九))	13,984	-	15,008	-	15,409	1
1550	採用權益法之投資(附註六(六))	39,645	1	37,714	1	35,091	1	2530	應付公司債(附註六(十二))	400,984	11	396,438	11	391,384	10
1600	不動産、廠房及設備(附註六(七)及八)	689,101	18	658,013	18	659,066	18	2570	遞延所得稅負債	12,396	-	12,396	-	12,676	-
1755	使用權資產(附註六(八))	542,743	15	559,291	15	563,525	15	2580	租賃負債-非流動(附註六(十三))	498,891	14	511,630	14	514,510	14
1760	投資性不動產(附註六(九))	26,134	1	26,139	1	26,144	1	2600	其他非流動負債	51		51		51	
1780	無形資產(附註六(十))	45,014	1	47,092	1	49,170	1		非流動負債合計	926,306	_25	935,523	25	934,030	_25
1840	遞延所得稅資產	7,375	-	8,467	-	3,223	-		負債總計	2,031,401	_54	1,942,535	_52	2,119,430	<u> 56</u>
1930	長期應收票據(附註六(四)(十九)及八)	7,103	-	12,146	-	12,275	-		權益(附註六(十二)(十七)):						
194D	長期應收融資租賃款淨額(附註六(四)(十九))	77,947	2	75,120	2	80,073	2	3100	股本	360,060	10	360,000	10	360,000	10
1990	其他非流動資產一其他	63,695	_2	57,025	2	42,064	1	3200	資本公積	766,832	20	766,319	20	763,537	20
	非流動資產合計	1,499,805	40	1,482,083	40	1,471,762	39	3300	保留盈餘	592,364	16	662,334	18	541,089	14
								3400	其他權益	(4,266)		(4,207)	<u> </u>	(1,625)	
		<u> </u>		<u> </u>					權益總計	1,714,990	46	1,784,446	48	1,663,001	<u>44</u>
	資產總計	\$ <u>3,746,391</u>	<u>100</u>	3,726,981	<u>100</u>	3,782,431	<u>100</u>		負債及權益總計	\$ <u>3,746,391</u>	<u>100</u>	3,726,981	<u>100</u>	3,782,431	<u>100</u>







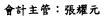
<u>僅經核関</u> 本強中設公認審查準則查核 杏昌生表理例為 限公司及子公司 产研綜合調查表 民國一〇九年及一〇八年四月一日至六月三十日

單位:新台幣千元

		109年4月至(_108年4月至(109年1月至(108年1月至	
4000	營業收入(附註六(十三)(十九)及七)	<u>金額</u> \$ 872,588	<u>%</u> 100	<u>金額</u> 819,260	<u>%</u> 100	<u>金額</u> 1,697,624	<u>%</u> 100	<u>金額</u> 1,625,511	<u>%</u> 100
5000	警案成本(附註六(五)(十三)(十五)及十二)	\$ 872,388 656,141	75	629,962	77	1,097,024	75	1,252,311	_77
5000	营業毛利	216,447	25			416,675	25	373,193	
	警案費用(附註六(四)(十三)(十五)(二十)、七及十二);	210,447	_25	109,290	_23	410,075	_23	3/3,195	_23
6100		72,975	8	66,890	8	143,749	8	128,351	8
6200	管理費用	48,250	6	40,076	5	99,896	6	83,715	5
6450	百 <u>五</u> 頁八 預期信用減損損失(利益)	(2,005)	-	<u>40,070</u>	-	<u>(5,829</u>)	-	4,076	-
0450	營業費用合計	(2,003)	 14	108,370	<u> </u>	(<u>3.829</u>)	<u>-</u> 14	216,142	 13
	營業净利	97,227	11	80,928	<u>15</u> 10	178,859	-14	157,051	<u>15</u> 10
	營業外收入及支出:	91,221		00,928	_10	1/0,039			_10
7010	其他收入(附註六(廿一)及七)	1,663	_	979		2,868	-	1,174	
7100	利息收入(附註六(廿一))	2,132	_	2,477	-	4,344	-	4,901	-
7020	其他利益及損失(附註六(廿一))	3,677	-	(5,948)	- (1)	3,137	_	(3,902)	-
7050	財務成本(附註六(十二)(十三)(廿一))	(4,256)		(4,611)	-	(8,552)		(7,228)	
7060	採用權益法認列之關聯企業及合資損益之份額	(4,250)	-	(4,011)	-	(8,552)	-	(7,220)	-
7000	(附註六(六))	403	-	(30)		1,931	-	538	
	营業外收入及支出合計	3,619	-	(7,133)		3,728	-	(4,517)	
7900	税前净利	100,846		73,795	<u>-11</u>) 9	182,587	11	152,534	, <u>-</u> 10
7950	减:所得稅費用(附註六(十六))	20,083	2	15,242	2	36,557	2	30,734	
7950	本期净利	80,763	<u></u> 9	58,553	<u></u>	146,030	<u>_</u>	121,800	
	本·加/7/13 其他綜合損益:	80,703	9		<u>_/</u>	140,030	_9	121,000	0
8360	後續可能重分類至損益之項目								
8361	國外營運機構財務報表換算之兌換差額	(4,134)		181		(59)		873	
8399	與可能重分類之項目相關之所得稅	(4,154)	-	101	-	(39)	-	0/5	-
0599	後續可能重分類至損益之項目合計	(4,134)	-			(59)	<u> </u>	873	<u> </u>
	本期其他綜合損益	(4,134)		<u>181</u>		<u>(59</u>)		873	_
8500	本期综合損益總額	\$ 76,629		58,734		145,971			-
8500	年股盈餘(元)(附註(六(十八))	\$						122,673	<u>8</u>
9750	安放區跡(ル)(南部(バ(イハ)) 基本毎股盈餘(元)	\$ <u>2.24</u>		1.66		4.06		3.47	
9750 9850	签今毋 股盈餘(元) 稀釋每股盈餘(元)								
2020	师祥丏 戏亚稣(九)	\$ <u>2.06</u>		<u> </u>		3.73		3.37	





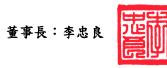






單位:新台幣千元

								其他權益項目	
					保留盈	餘		國外營運機 構財務報表	
		普通股	-	法定盈	特別盈	未分配		換算之兌換	
	J	股本	<u> </u>		<u>餘公積</u>	盈餘	<u>合計</u>	差 額	權益總額
民國一〇八年一月一日餘額	\$	350,000	658,219	250,793	4,582	379,914	635,289	(2,498)	1,641,010
盈餘指撥及分配:									
提列法定盈餘公積		-	-	24,345	-	(24,345)	-	-	-
普通股現金股利		-	-	-	-	(216,000)	(216,000)	-	(216,000)
特別盈餘公積迴轉		-	-	-	(2,084)	2,084	-	-	-
本期淨利		-	-	-	-	121,800	121,800	-	121,800
本期其他綜合損益				-	<u> </u>		-	873	<u>873</u>
本期綜合損益總額					-	121,800	121,800	873	122,673
其他資本公積變動:									
因發行可轉換公司債認列權益組成項目-認股權而產生;	皆	-	32,318	-	-	-	-	-	32,318
現金增資		10,000	73,000						83,000
民國一〇八年六月三十日餘額	\$	360,000	763,537	275,138	2,498	263,453	541,089	(1,625)	1,663,001
民國一〇九年一月一日餘額	\$	360,000	766,319	275,138	2,498	384,698	662,334	(4,207)	1,784,446
盈餘指撥及分配:									
提列法定盈餘公積		-	-	24,304	-	(24,304)	-	-	-
提列特別盈餘公積		-	-	-	1,981	(1,981)	-	-	-
普通股現金股利		-	-	-	-	(216,000)	(216,000)	-	(216,000)
本期淨利		-	-	-	-	146,030	146,030	-	146,030
本期其他綜合損益		-	-	-	-	-		(59)	(59)
本期綜合損益總額		-		-	-	146,030	146,030	(59)	145,971
可轉換公司債轉換		60	513	-			-		573
民國一〇九年六月三十日餘額	\$	360,060	766,832	299,442	4,479	288,443	592,364	(4,266)	1,714,990





(請詳開後附各併財務報告附註) 東國師 經理人:陳國師

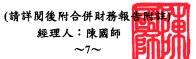




單位:新台幣千元

管業活動之現金流量:	_109年1月至6月	108年1月至6月
本期稅前淨利	\$182,587	152,534
調整項目:	· · · · · · · · · · · · · · · · · · ·	
收益費損項目		
折舊費用	52,856	50,879
攤銷費用	2,078	1,385
預期信用減損(迴轉利益)損失	(5,829)	4,076
利息費用	8,552	7,228
利息收入	(4,344)	(4,901
採用權益法認列之關聯企業利益之份額	(1,931)	(538
處分及報廢不動產、廠房及設備利益	(1,885)	(599
收益費損項目合計	49,497	57,530
與營業活動相關之資產/負債變動數:		
透過損益按公允價值衡量之金融資產減少	238	73,273
應收票據減少	18,998	30,706
應收帳款及租賃款增加	(14,699)	(107,586
其他應收款減少	1,778	3,786
存貨減少(増加)	23,559	(13,058
預付款項增加	(7,741)	(1,725
其他流動資產增加	(461)	(624
其他金融資產減少(增加)	8,728	(836
其他營業資產增加	(2,912)	(911
與營業活動相關之資產淨變動合計	27,488	(16,975
持有供交易之金融負債(減少)增加	(144)	39
合約負債(減少)增加	(679)	4,176
應付票據減少	(7,389)	(3,377
應付帳款減少	(27,664)	(97,963
應付關係人款減少	(10,000)	(10,000
其他應付款增加(減少)	19,660	(4,196
其他流動負債增加	5,468	16,567
與營業活動相關之負債淨變動合計	(20,748)	(94,754
與營業活動相關之資產及負債之淨變動合計	6,740	(111,729
調整項目合計	56,237	(54,199
營運產生之現金流入	238,824	98,335
收取之利息	4,344	4,901
支付之利息	(3,433)	(4,726
支付之所得税	(32,452)	(42,682
营業活動之淨現金流入	207,283	55,828
投資活動之現金流量:		
取得不動產、廠房及設備	(37,917)	(8,268
處分不動產、廠房及設備	2,948	1,144
存出保證金增加	(18,171)	(14,990
存出保證金減少	14,691	16,790
取得無形資產	-	(3,810
預付設備款增加	(5,362)	(5,341
投資活動之淨現金流出	(43,811)	(14,475
籌資活動之現金流量:		
短期借款增加	120,000	567,385
短期借款减少	(220,000)	(847,385
發行公司債	_	421,200
存入保證金減少	-	(50
租賃本金償還	(26,314)	
現金增資		83,000
等資活動之淨現金(流出)流入	(126,314)	198,701
匯率變動對現金及約當現金之影響	(31)	860
本期現金及約當現金增加數	37,127	240,914
期初現金及約當現金餘額	479,403	285,886
期末現金及約當現金餘額	\$516,530	526,800





~7~



僅經核閱,未依一般公認審計準則查核

杏昌生技股份有限公司及子公司

合併財務報告附註

民國一〇九年及一〇八年第二季

(除另有註明者外,所有金額均以新台幣千元為單位)

一、公司沿革

杏昌生技股份有限公司(以下稱「本公司」)於民國七十八年二月十三日奉經濟部核准 設立,註冊地址為新北市三重區重新路五段609巷2號8樓之2。本公司及子公司(以下併稱 「合併公司」)主要營業項目為醫療器材、生化試藥及西藥之買賣暨醫療管理顧問服務。

二、通過財務報告之日期及程序

本合併財務報告已於民國一〇九年八月七日經董事會通過發布。

三、新發布及修訂準則及解釋之適用

(一)已採用金融監督管理委員會認可之新發布及修訂後準則及解釋之影響

合併公司自民國一〇九年起全面採用經金融監督管理委員會(以下簡稱金管會) 認可並於民國一〇九年生效之國際財務報導準則編製合併財務報告。相關新發布、修 正及修訂之準則及解釋彙列如下:

> 國際會計準則 理事會發布

> > 理事合發布

新發布/修正/修訂準則及解釋	理事冒發" 之生效日
國際財務報導準則第3號之修正「業務之定義」	2020年1月1日
國際財務報導準則第9號、國際會計準則第39號及國際財務報導 準則第7號之修正「利率指標變革」	2020年1月1日
國際會計準則第1號及國際會計準則第8號之修正「重大之定義	2020年1月1日
」 回购山功却道准则好10時上次工「就到57小六支叶火与用加人	2020年6月1日
國際財務報導準則第16號之修正「新型冠狀病毒肺炎相關租金 減讓」	2020年0月1日

合併公司評估適用上述新認可之國際財務報導準則,將不致對合併財務報告造成 重大變動。

(二)金管會尚未認可之新發布及修訂準則及解釋

下表彙列國際會計準則理事會(以下簡稱理事會)已發布及修訂但尚未經金管會 認可之準則及解釋:

	王子自汉中
新發布/修正/修訂準則及解釋	之生效日
國際財務報導準則第10號及國際會計準則第28號之修正「投資 者與其關聯企業或合資間之資產出售或投入」	尚待理事會決 定
國際財務報導準則第17號「保險合約」	2023年1月1日
國際會計準則第1號之修正「將負債分類為流動或非流動」	2023年1月1日

理事會發布

新發布/修正/修訂準則及解釋	之生效日
國際會計準則第16號之修正「不動產、廠房及設備—達到預定 使用狀態前之價款」	2022年1月1日
國際會計準則第37號之修正「虧損性合約-履行合約之成本」	2022年1月1日
國際財務報導準則2018-2020週期之年度改善	2022年1月1日
國際財務報導準則第17號之修正「保險合約」	2023年1月1日

對合併公司可能攸關者如下:

_ 發布日	新發布或修訂準則	主要修訂內容
2020.1.23	國際會計準則第1號之修正	修正條文係為提升準則應用之一致
	「將負債分類為流動或非流	性,以協助企業判定不確定清償日之
	動」	債務或其他負債於資產負債表究竟應
		分類為流動(於或可能於一年內到期
		者〕或非流動。
		修正條文亦闡明企業可能以轉換為權
		益來清償之債務之分類規定。

合併公司現正持續評估上述準則及解釋對合併公司財務狀況與經營結果之影響, 相關影響待評估完成時予以揭露。

四、重大會計政策之彙總說明

(一)遵循聲明

本合併財務報告係依照證券發行人財務報告編製準則(以下簡稱「編製準則」)及 金管會認可並發布生效之國際會計準則第三十四號「期中財務報導」編製。本合併財 務報告未包括依照金管會認可並發布生效之國際財務報導準則、國際會計準則、解釋 及解釋公告(以下簡稱「金管會認可之國際財務報導準則」)所編製之整份年度合併財 務報告應揭露之全部必要資訊。

除下列所述外,本合併財務報告所採用之重大會計政策與民國一〇八年度合併財 務報告相同,相關資訊請參閱民國一〇八年度合併財務報告附註四。

(二)合併基礎

1.列入合併財務報告之子公司

列入本合併財務報告之子公司包含:

投資公			所	持股權百分日	5	
司名稱	子公司名稱	業務性質	109.6.30	108.12.31	108.6.30	說明
本公司	Succeed Agents Limited (B.V.I.) (簡稱SA公司)	經營控股及投資 事業	100.00 %	100.00 %	100.00 %	註1
本公司	宏醫實業股份有限公司 (簡稱宏醫公司)	醫療管理顧問服 務	100.00 %	100.00 %	100.00 %	
本公司	杏福健康事業股份有限公 司(簡稱杏福公司)	醫療管理顧問服 務	100.00 %	100.00 %	100.00 %	註1
本公司	杏華生技股份有限公司 (簡稱杏華生技)	從事醫療器材買 賣業務	100.00 %	100.00 %	100.00 %	註1

投資公			所	持股權百分日	ს	
司名稱	子公司名稱	業務性質	109.6.30	108.12.31	108.6.30	說 明
本公司	杏華投資股份有限公司 (簡稱杏華投資)	經營控股及投資 事業	100.00 %	100.00 %	100.00 %	註1
SA公司	PT Hiclearance Medical Indonesia(簡稱HMI公司)	從事醫療器材買 賣業務	100.00 %	- %	- %	註1、2
SA公司	Moral Well Co., Ltd. (簡稱MW公司)	經營控股及投資 事業	100.00 %	100.00 %	100.00 %	註1
MW公司	台昌國際貿易(上海)有限 公司(簡稱台昌公司)	經營國際貿易及 轉口貿易等	100.00 %	100.00 %	100.00 %	註1

註1:係非重要子公司,其財務報告未經會計師核閱。

註2:本公司於民國一〇九年一月間註冊登記成立HMI公司,並於民國一〇九年三月間100%出 資6,066千元,其中部分股權係協議由個人股東持有,惟因本公司能主導該公司重要營運 與財務等活動,故自註冊登記日起列為本公司合併個體。

2.未列入合併財務報告之子公司:無。

(三)員工福利

期中期間之確定福利計畫退休金係採用前一年度報導日依精算決定退休金成本 率,以年初至當期期末為基礎計算,並針對該報導日後之重大市場波動,及重大縮 減、清償或其他重大一次性事項加以調整。

(四)所得税

合併公司係依國際會計準則公報第三十四號「期中財務報導」第B12段規定衡量 及揭露期中期間之所得稅費用。

所得稅費用係以期中報導期間之稅前淨利乘以管理階層對於全年度預計有效稅率 之最佳估計衡量,並依預計全年度當期所得稅費用及遞延所得稅費用之比例分攤為當 期所得稅費用及遞延所得稅費用。

所得稅費用直接認列於權益項目或其他綜合損益項目者,係就相關資產及負債於 財務報導目的之帳面金額與其課稅基礎之暫時性差異,以預期實現或清償時之適用稅 率予以衡量。

五、重大會計判斷、估計及假設不確定性之主要來源

管理階層依編製準則及金管會認可之國際會計準則第三十四號「期中財務報導」編製 本合併財務報告時,必須作出判斷、估計及假設,其將對會計政策之採用及資產、負債、 收益及費用之報導金額有所影響。實際結果可能與估計存有差異。

編製合併財務報告時,管理階層於採用合併公司會計政策時所作之重大判斷以及估計 不確定性之主要來源與民國一〇八年度合併財務報告附註五一致。

六、重要會計項目之說明

除下列所述外,本合併財務報告重要會計科目之說明與民國一〇八年度合併財務報告 尚無重大差異,相關資訊請參閱民國一〇八年度合併財務報告附註六。

(一)現金及約當現金

	109.6.30	108.12.31	108.6.30
庫存現金	\$ 396	401	397
活期存款	404,543	363,554	377,308
定期存款	 111,591	115,448	149,095
合併現金流量表所列之現金及 約當現金	\$ 516,530	479,403	526,800

(二)透過損益按公允價值衡量之金融資產及負債

1.明細如下:

	109.6.30	108.12.31	108.6.30
強制透過損益按公允價值衡 量之金融資產:			
受益憑證-基金	\$ <u>49,821</u>	50,059	50,471
	109.6.30	108.12.31	108.6.30
持有供交易之金融負債:			
非避險之衍生工具-遠期 外匯合約	\$	144	39

2.非避險之衍生工具

從事衍生金融工具交易係用以規避因營業活動所暴露之匯率風險,合併公司因 未適用避險會計列報為持有供交易之金融負債之衍生工具明細如下:

			108.12.3	1
	合約	的金額	幣別	到期期間
衍生性金融負債:				
遠期外匯合約				
預購遠期外匯	JPY	53,854	台幣兌日幣	109.01.06~109.01.07
預購遠期外匯	USD	378	台幣兌美金	109.01.06~109.02.15
			108.6.3	0
	合約	り金額	幣別	到期期間
衍生性金融負債:				
遠期外匯合約				
預購遠期外匯	USD	448	台幣兌美金	108.07.08~108.07.30

(三)透過其他綜合損益按公允價值衡量之金	金融資產		
	109.6.30	108.12.31	108.6.30
透過其他綜合損益按公允價值衡 量之權益工具:			
國外非上市(櫃)公司股票-			
上海腎尚科技有限公司	\$ <u>1,048</u>	1,076	1,131

- 合併公司持有該等權益工具投資為長期策略性投資且非為交易目的所持有,故已指 定為透過其他綜合損益按公允價值衡量。
- 2.合併公司民國一〇九年及一〇八年一月一日至六月三十日未處分策略性投資,於該 期間累積利益及損失未在權益內作任何移轉。
- 3.上述金融資產並未提供作為質押擔保。
- (四)應收票據、應收帳款及應收融資租賃款

1.應收票據及長期應收票據淨額

	109.6.30	108.12.31	108.6.30
應收票據	\$ 209,467	223,370	191,274
滅:備抵損失	 (2,109)	(2,306)	(1,971)
淨 額	\$ 207,358	221,064	189,303
長期應收票據	\$ 7,239	12,431	12,536
減:備抵損失	(72)	(124)	(125)
滅:未實現利息收入	 (64)	(161)	(136)
淨 額	\$ 7,103	12,146	12,275

2.應收帳款淨額

	1	09.6.30	108.12.31	108.6.30
應收帳款	\$	867,043	857,512	936,257
減:備抵損失		(6,326)	(11,958)	(14,092)
淨 額	\$	860,717	845,554	922,165

3.應收融資租賃款及長期應收融資租賃款

租賃給付之到期分析以報導日後將收取之未折現租賃給付列示如下表:

	109.6.30	108.12.31	108.6.30
低於一年	\$ 35,446	33,294	36,255
一至二年	29,075	25,801	25,953
二至三年	23,495	19,554	19,975
三至四年	13,465	16,020	16,611
四至五年	8,030	13,003	13,502
五年以上	 22,088	20,524	26,443
租賃投資總額	131,599	128,196	138,739
未賺得融資收益	 (23,472)	(25,237)	(28,360)
應收租賃給付現值	108,127	102,959	110,379
減:備抵損失	 (1,081)	(1,029)	(1,104)
淨 額	\$ 107,046	101,930	109,275

4.應收票據、應收帳款及應收融資租賃款之帳齡分析如下:

	109.6.30	108.12.31	108.6.30
未逾期	\$ 1,189,185	1,187,378	1,235,359
逾期1~180天	20,983	22,676	25,174
逾期181~365天	411	2,299	13,229
逾期366天以上	 4,769	9,156	5,044
	\$ 1,215,348	1,221,509	1,278,806

合併公司針對所有應收票據、應收帳款及應收融資租賃款採用簡化作法估計預期 信用損失,亦即使用存續期間預期信用損失衡量,為此衡量目的,該等應收票據、應 收帳款及應收融資租賃款係按代表客戶依據合約條款支付所有到期金額能力之共同信 用風險特性予以分組,並已納入前瞻性之資訊。合併公司應收票據及應收帳款之預期 信用損失分析如下:

	109.6.30			
		。 收票據及 款帳面金額	加權平均預期 信用損失率	備抵存續期間 預期信用損失
未逾期	\$	1,057,586	0.06%	659
逾期1~180天		20,983	13.12%	2,753
逾期181~365天		411	79.32%	326
逾期366天以上		4,769	100%	4,769
	\$	1,083,749		8,507

		108.12.31	
	收票據及款帳面金額	加權平均預期 信用損失率	備抵存續期間 預期信用損失
未逾期	\$ 1,059,182	0.02%	185
逾期1~180天	22,676	14.52%	3,292
逾期181~365天	2,299	76.34%	1,755
逾期366天以上	 9,156	100%	9,156
	\$ 1,093,313		14,388

	108.6.30			
		收票據及 款帳面金額	加權平均預期 信用損失率	備抵存續期間 預期信用損失
未逾期	\$	1,096,620	0%	-
逾期1~180天		25,174	4.33%	1,091
逾期181~365天		13,229	75.99%	10,053
逾期366天以上		5,044	100%	5,044
	\$	1,140,067		16,188

合併公司應收融資租賃款之預期信用損失分析如下:

		109.6.30	
	應收融資租賃	加權平均預期	備抵存續期間
	帳款帳面金額	信用損失率	預期信用損失
未逾期	\$ <u>131,599</u>	0.82%	1,081
		108.12.31	
	應收融資租賃	加權平均預期	備抵存續期間
	_ 帳款帳面金額_	信用損失率	預期信用損失
未逾期	\$ <u>128,196</u>	0.80%	1,029
		108.6.30	
	應收融資租賃	加權平均預期	備抵存續期間
	帳款帳面金額	信用損失率	預期信用損失
未逾期	\$ <u>138,739</u>	0.80%	1,104

合併公司應收票據、應收帳款及應收融資租賃款之備抵損失變動表如下:

	109	年1月至6月	108年1月至6月
期初餘額	\$	15,417	13,143
認列之減損損失		-	4,149
減損損失迴轉		(5,829)	
期末餘額	\$	9,588	17,292

5.列入催收款項金額如下:

	1	09.6.30	108.12.31	108.6.30
催收款項	\$	2,884	2,884	2,884
減:備抵減損損失		(2,884)	(2,884)	(2,884)
	\$			_

6.合併公司以應收票據設定質押作為信用狀擔保情形,請詳附註八。(五)存 貨

	1	09.6.30	108.12.31	108.6.30
商 品	\$	531,934	537,433	560,924
在途存貨			31,144	<u></u>
	\$	<u>531,934</u>	<u> </u>	560,924

民國一〇九年四月一日至六月三十日及一月一日至六月三十日因先前導致存貨淨 變現價值低於成本因素已改善,致淨變現價值增加而認列營業成本減少分別為1,545千 元及1,810千元。民國一〇八年四月一日至六月三十日及一月一日至六月三十日因存貨 沖減至淨變現價值認列存貨跌價損失分別為2,695千元及2,895千元,並已列報為營業 成本。

合併公司之存貨均未有提供作質押擔保之情形。

(六)採用權益法之投資

合併公司於報導日採用權益法之投資列示如下:

	1	109.6.30	108.12.31	108.6.30
關聯企業	\$	39,645	37,714	35,091

1. 關聯企業

合併公司所享有關聯企業損益之份額彙總如下:

	109年4月至6月	108年4月至6月	109年1月至6月	108年1月至6月
合併公司所享有關聯企				
業本期損益之份額	\$ <u>403</u>	(30)	1,931	538

2.合併公司之採用權益法之投資均未有提供作質押擔保之情形。

3.未經核閱之採用權益法之投資

採用權益法之投資及合併公司對其所享有之損益及其他綜合損益份額,係按未 經會計師核閱之財務報告計算。 (七)不動產、廠房及設備

成 本:	土 地	房屋及 _建_築_	運輸設備	辦公設備	出租資產	未完工程	
民國109年1月1日餘額	\$ 391,604	162,553	1,877	20,014	303,721	_	879,769
增 添	550	-	-	988	13,805	22,574	37,917
重分類	_	-	-	615	17,120	-	17,735
處 分	(520)	-	-	(677)	(422)	-	(1,619)
匯率變動之影響				(1)			(1)
民國109年6月30日餘額	\$	162,553	1,877	20,939	334,224	22,574	933,801
民國108年1月1日餘額	\$ 388,313	162,553	1,316	16,342	280,010	-	848,534
增 添	-	-	561	1,360	6,347	-	8,268
重分類	-	-	-	864	7,110	-	7,974
處 分				(98)	(1,147)		(1,245)
民國108年6月30日餘額	\$ <u>388,313</u>	162,553	1,877	18,468	292,320		863,531
折 舊:							
民國109年1月1日餘額	\$ -	45,438	594	9,796	165,928	-	221,756
本年度折舊	-	2,013	161	1,342	19,992	-	23,508
重分類	-	-	-	-	(7)	-	(7)
處 分	-	-	-	(323)	(233)	-	(556)
匯率變動之影響				(1)			(1)
民國109年6月30日餘額	\$ <u> </u>	47,451	755	10,814	185,680	<u> </u>	244,700
民國108年1月1日餘額	\$ -	41,413	317	7,775	133,696	-	183,201
本年度折舊	-	2,012	115	1,185	18,861	-	22,173
重分類	-	-	-	-	(209)	-	(209)
處 分				(7)	(693)		(700)
民國108年6月30日餘額	\$ <u> -</u>	43,425	432	8,953	151,655		204,465
帳面金額:							
民國109年1月1日	\$ <u>391,604</u>	117,115	1,283	10,218	137,793	<u> </u>	658,013
民國109年6月30日	\$ <u>391,634</u>	115,102	1,122	10,125	148,544	22,574	689,101
民國108年1月1日	\$ <u>388,313</u>	121,140	999	8,567	146,314	<u> </u>	665,333
民國108年6月30日	\$ <u>388,313</u>	119,128	1,445	9,515	140,665		659,066

合併公司之不動產、廠房及設備已作為借款及融資額度擔保之明細,請詳附註 八。

(八)使用權資產

(九)投

合併公司承租房屋及建築及運輸設備等之成本及折舊,其變動明細如下:

		房屋 及建築	運輸設備	總計
使用權資產成本:				
民國109年1月1日餘額	\$	613,350	3,470	616,820
增 添		13,401	-	13,401
減 少		<u> (606</u>)		(606)
民國109年6月30日餘額	\$	626,145	3,470	629,615
民國108年1月1日餘額	\$	-	_	-
追溯適用IFRS16之影響數		537,179	3,470	540,649
增 添		51,577		51,577
民國108年6月30日餘額	\$	588,756	3,470	592,226
使用權資產之折舊:				
民國109年1月1日餘額	\$	56,162	1,367	57,529
本期折舊		28,660	683	29,343
民國109年6月30日餘額	\$_	84,822	2,050	86,872
民國108年1月1日餘額	\$	-	-	-
本期折舊		28,017	684	28,701
民國108年6月30日餘額	\$	28,017	684	28,701
帳面金額:				
民國109年1月1日	\$	557,188	2,103	559,291
民國109年6月30日	\$	541,323	1,420	542,743
民國108年6月30日	\$	560,739	2,786	563,525
資性不動產				
	土地及	改良物 月	房屋及建築	總計
帳面金額:				
民國109年1月1日	\$	25,736	403	26,139
民國109年6月30日	\$	25 736	308	26 134

民國109年6月30日	
民國108年1月1日	
民國108年6月30日	

\$ 25,736	403	26,139
\$ 25,736	398	26,134
\$ 25,736	413	26,149
\$ 25,736	408	26,144

合併公司投資性不動產於民國一〇九年及一〇八年一月一日至六月三十日間均無 重大增添、處分、減損之提列或迴轉之情形,本期折舊金額請詳附註十二(一),其他 相關資訊請參閱民國一〇八年度合併財務報告附註六(十)。

合併公司之投資性不動產均未有提供作抵押擔保之情形。

合併公司之投資性不動產公允價值與民國一〇八年度合併財務報告附註六(十)所 揭露資訊無重大差異。

(十)無形資產

	商	譽	其他無形資產	總計
帳面金額:			<u> </u>	<u>i</u>
民國109年1月1日	\$	42,936	4,156	47,092
民國109年6月30日	\$	42,936	2,078	45,014
民國108年1月1日	\$	42,936		42,936
民國108年6月30日	\$	42,936	6,234	49,170

合併公司於民國一〇八年三月間取台灣地區經銷機械手臂系統及相關產品之權利,權利取得之成本為7,619千元。

除上列所述者外,合併公司無形資產於民國一〇九年及一〇八年一月一日至六月 三十日間均無重大增添、處分、減損之提列或迴轉之情形,本期攤銷金額請詳附註十 二(一),其他相關資訊請參閱民國一〇八年合併財務報告附註六(十一)。

合併公司之無形資產均未有提供作抵押擔保之情形。

(十一)短期借款

	109.6.30	108.12.31	108.6.30
擔保銀行借款	\$	100,000	80,000
尚未使用額度	\$ <u>847,376</u>	706,317	820,484
利率區間	0%	1.00%	1.00%

合併公司以資產設定抵押供銀行借款之擔保情形請詳附註八。

(十二)應付公司債

合併公司發行無擔保轉換公司債資訊如下:

		109.6.30	108.12.31	108.6.30
發行轉換公司債總金額	\$	420,000	420,000	420,000
應付公司債折價尚未攤銷餘額		(18,416)	(23,562)	(28,616)
累積已轉換金額	_	(600)		
期末應付公司債餘額	\$_	400,984	396,438	391,384
權益組成部分一轉換權(列報於 資本公積一認股權)	\$_	32,272	32,318	32,318

	<u>109年4月至6月</u>	<u>108年4月至6月</u>	<u>109年1月至6月</u>	108年1月至6月
利息費用	\$ <u>2,56</u>	8 2,502	5,119	2,502

合併公司於民國一〇九年六月十二日因可轉換公司債持有人行使轉換權計6張, 並以轉換價格99.8元轉換為普通股共計6千股。

除上列所述者外,合併公司於民國一〇九年及一〇八年一月一日至六月三十日間 均未發行、再買回或償還應付公司債,相關資訊請參閱民國一〇八年度合併財務報告 附註六(十三)。

(十三)租賃負債

合併公司租賃負債之帳面金額如下:

	109.6	.30	108.12.31	108.6.30
流動	\$	52,327	53,107	52,267
非流動	\$4	98,891	511,630	514,510

到期分析請詳附註六(廿二)金融工具。 租賃認列於損益之金額如下:

租賃負債之利息費用	<u>109年4月至6月</u> \$ <u>1,679</u>	<u>108年4月至6月</u> <u>1,725</u>	<u>109年1月至6月</u> <u>3,387</u>	<u>108年1月至6月</u> 3,412
不計入租賃負債衡量之 變動租賃給付	\$ <u>912</u>	1,125	2,100	2,240
轉租使用權資產之收益	\$ <u>16,317</u>	15,326	31,814	30,614
短期租賃之費用	\$ <u>1,168</u>	122	2,027	240
低價值租賃資產之費用 (不包含短期租賃之 低價值租賃)	\$ <u>170</u>	129	289	274

租賃認列於現金流量表之金額如下:

租賃之現金流出總額

109年1月	至6月	108年1月至6月
\$	34,117	31,615

1.房屋及建築及運輸設備之租賃

合併公司承租房屋及建築作為辦公處所及倉儲地點,辦公處所之租賃期間通常 為三至十年,倉儲地點則為二年,部份租賃包含在租賃期間屆滿時得延長與原合約 相同期間之選擇權。另運輸設備之租賃期間為三年。

合併公司以營業租賃方式轉租部份使用權資產,請詳附註六(十四)。

部分租賃合約包含租賃延長之選擇權,該等合約係由各地區分別管理,因此所 約定之個別條款及條件於合併公司內有所不同。該等選擇權僅合併公司具有可執行 之權利,出租人並無此權利。在無法合理確定將行使可選擇之延長租賃期間之情況 下,與選擇權所涵蓋期間之相關給付並不計入租賃負債。

2.其他租賃

合併公司承租辦公設備等租賃期間為一至二年間,該等租賃為短期或低價值標 的租賃,合併公司選擇適用豁免認列規定而不認列其相關使用權資產及租賃負債。

(十四)營業租賃

合併公司於民國一〇九年及一〇八年一月一日至六月三十日間,無重大新增之營 業租賃合約,相關資訊請參閱民國一〇八年度合併財務報告附註六(十五)。

(十五)員工福利

1.確定福利計畫

因前一年度報導結束日後未發生重大市場波動、及重大縮減、清償或其他重大 一次性事項,故合併公司採用民國一〇八年及一〇七年十二月三十一日精算決定之 退休金成本衡量及揭露期中期間之退休金成本。

合併公司列報為費用之明細如下:

	109年4	月至6月	108年4月至6月	109年1月至6月	108年1月至6月
营業成本	\$	5	5	10	10
營業費用	<u></u>	817	817	5,307	1,956
合 計	\$	822	822	5,317	1,966

2.確定提撥計畫

合併公司確定提撥退休金辦法下之退休金費用如下,已提撥至勞工保險局:

	109年4月至6月	108年4月至6月	109年1月至6月	108年1月至6月
營業成本	\$ 421	416	859	839
營業費用	1,552	1,461	3,074	3,378
合 計	\$ <u>1,973</u>	1,877		4,217

(十六)所得税

1.合併公司所得稅費用明細如下:

	109年	4月至6月	108年4月至6月	109年1月至6月	108年1月至6月
當期所得稅費用	\$	18,991	15,242	35,465	30,734
遞延所得稅費用		1,092		1,092	
所得税費用	\$	20,083	15,242	36,557	30,734

2.合併公司無直接認列於權益及其他綜合損益之所得稅費用。

3.所得税核定情形

本公司營利事業所得稅結算申報皆已奉稽徵機關核定至民國一〇六年度。

宏醫公司、杏福公司、杏華生技及杏華投資公司營利事業所得稅結算申報皆已 奉稽徵機關核定至民國一〇七年度。

(十七)資本及其他權益

除下列所述外,合併公司於民國一〇九年及一〇八年一月一日至六月三十日間資本及其他權益無重大變動,相關資訊請參閱民國一〇八年度合併財務報告附註六(十八)。

1.普通股之發行

本公司於民國一〇九年一月一日至六月三十日因可轉換公司債持有人行使轉換 權而發行新股6千股,以面額發行,總金額為60千元,尚未辦妥法定登記程序。

本公司於民國一〇七年十一月三十日經董事會決議通過辦理現金增資發行新 股,發行普通股1,000千股,以每股85元溢價發行,總金額計85,000千元。增資基準 日為民國一〇八年六月十一日,相關法定登記程序已辦理完竣。

2.資本公積

本公司資本公積餘額內容如下:

	1	109.6.30	108.12.31	108.6.30
現金增資溢價	\$	725,304	724,745	724,745
可轉換公司債-認股權		32,272	32,318	32,318
員工認股權		9,174	9,174	6,474
受領贈與之所得		82	82	
	\$	766,832	766,319	763,537

3.保留盈餘

依本公司章程規定,公司年度總決算如有盈餘,應先提繳稅款,彌補以往虧 損,次提百分之十為法定盈餘公積,但法定盈餘公積已達本公司實收資本額時不在 此限;另視公司營運需要及法令規定提列特別盈餘公積,如尚有盈餘併同期初未分 配盈餘,由董事會擬具盈餘分配案提請股東會決議分派之。

本公司正處營業成長期,股利政策優先考量公司之未來發展及財務狀況並兼顧 股東之合理報酬,故股東股息及紅利中,現金股利所佔比例至少為百分之五十。

本公司分別於民國一〇九年六月十二日及民國一〇八年六月二十一日經股東常 會決議民國一〇八年及民國一〇七年度盈餘分配案,有關分派予業主之股利如下:

	108年度			107年度			
		率(元)	金	額	配股率(元)	<u>金</u>	額
現金股利	\$	5.99	21	<u>6,000</u>	6.00	21	6,000

(十八)每股盈餘

合併公司基本每股盈餘之計算如下:

	109年4月至6月	108年4月至6月	109年1月至6月	108年1月至6月
基本每股盈餘	·			
歸屬於本公司普通股				
權益持有人之淨利	\$ <u>80,763</u>	58,553	146,030	121,800
普通股加权平均流通		<u></u>		<u> </u>
在外股數(千股)	36,000	35,220	<u> </u>	35,110
	\$2.24	1.66	4.06	3.47
稀釋每股盈餘		<u> </u>		
歸屬於本公司之本期				
淨利	\$ 80,763	58,553	146,030	121,800
具稀释作用之潜在普				
通股之影響	2,054	2,002	4,095	2,002
歸屬於本公司普通股權				
益持有人之淨利(調整	<u>x</u>			
稀釋性潛在普通股影				
響數後)	\$ <u>82,817</u>	60,555	150,125	123,802
普通股加權平均流通在				
外股數(千股)	36,000	35,220	36,000	35,110
員工股票酬勞之影響				
(千股)	17	15	27	26
可轉換公司債轉換之				
影響(千股)	4,208	3,225	4,208	1,622
普通股加權平均流通				
在外股數(調整稀釋				
性潛在普通股影響數	Ċ			
後)(千股)	40,225	38,460	40,235	36,758
	\$2.06	1.57	3.73	3.37

(十九)客户合約之收入

1.收入之細分

	1	09年4月至6月	
	 1.野部門	其他部門	合計
主要地區市場:			
臺灣	\$ 650,164	217,881	868,045
中 國	-	4,508	4,508
日本	 35		35
	\$ <u> </u>	222,389	872,588

		. 1	09年4月至6月	
	ž	先賢部門	其他部門	合計
主要產品/服務線:				
人工腎臟、血液迴路管	\$	318,382	-	318,382
紅血球生成素、藥水類		229,970	-	229,970
洗腎機、維修保養類		55,417	-	55,417
租賃收入		725	35,597	36,322
勞務收入		3,726	24,012	27,738
其他		41,979	162,780	204,759
	\$	650,199	222,389	872,588
		<u>1</u> 洗腎部門	08年4月至6月 其他部門	 合 計
主要地區市場:		洗腎部門	其他部門	合計
臺灣	\$	649,813	168,972	818,785
臺 灣 中 國	\$	649,813 31	168,972 324	818,785 355
· ·	\$	-		-
中 國	\$ 	31		355
中 國		31 120	324	355 120
中國日本		31 120	324	355 120
中 國 日 本 主要產品/服務線:	\$	31 <u>120</u> <u>649,964</u>	324	355 120 819,260
 中 國 日 本 主要產品/服務線: 人工腎臟、血液迴路管 	\$	31 120 649,964 353,625	324	355 120 819,260 353,625
 中 國 日 本 主要產品/服務線: 人工腎臟、血液迴路管 紅血球生成素、藥水類 	\$	31 120 649,964 353,625 227,188	324	355 120 819,260 353,625 227,188

	109年1月至6月						
		洗腎部門	其他部門	合 <u>計</u>			
主要地區市場:							
臺灣	\$	1,300,207	387,925	1,688,132			
中 國		32	7,483	7,515			
印尼		1,807	-	1,807			
日本		170		170			
	\$	1,302,216	395,408	1,697,624			

31,285

649,964

115,360

169,296

146,645 **819,260**

\$

其他

		1	109年1月至6月		
		洗腎部門	其他部門	合	計
主要產品/服務線:					
人工腎臟、血液迴路管	\$	657,843	-	(557,843
紅血球生成素、藥水類		462,084	-	2	462,084
洗腎機、維修保養類		87,373	-		87,373
租賃收入		1,389	70,238		71,627
勞務收入		7,463	48,007		55,470
其他	_	86,064	277,163		363,227
	\$_	1,302,216	395,408	1,	<u>697,624</u>
		洗腎部門	<u>108年1月至6月</u> 其他部門	合	 計
主要地區市場:		ON HIT	<u> </u>		
臺灣	\$	1,306,856	317,347	1,0	524,203
中 國		63	935		998
日本	_	310			310
	\$_	1,307,229	318,282	1,	<u>625,511</u>
主要產品/服務線:	-		·······		
人工腎臟、血液迴路管	\$	691,735	-	(591,735
紅血球生成素、藥水類		451,847	-	2	451,847
洗腎機、維修保養類		91,992	-		91,992
租賃收入		1,393	62,229		63,622
勞務收入		6,806	43,594		50,400
其他	_	63,456	212,459		275,915
	\$_	1,307,229	318,282	1,	<u>625,511</u>
約餘額					
5		109.6.30	108.12.31	108.	
應收票據	\$	209,467	223,370		191,274
長期應收票據		7,175	12,270		12,400
應收帳款		867,043	857,512	(936,257
應收融資租賃款		29,393	27,081		29,497
長期應收融資租賃款		78,734	75,878		80,882
All a la me					

2.合

合 計	\$ <u>1,182,224</u>	1,180,694	1,233,018
減:備抵損失	(12,472)	(18,301)	(20,176)
催收款項	2,884	2,884	2,884
長期應收融資租賃款	78,734	75,878	80,882
應收融資租賃款	29,393	27,081	29,497
應收帳款	867,043	857,512	936,257
長期應收票據	7,175	12,270	12,400

	109.6.30		108.12.31	108.6.30	
合約負債-維修保養服務	\$	28,028	28,707	27,378	

應收票據、應收帳款及應收融資租賃款及其減損之揭露請詳附註六(四)。

民國一〇九年及一〇八年一月一日合約負債期初餘額於民國一〇九年及一〇八 年一月一日至六月三十日認列為收入之金額分別為6,402千元及4,235千元。

合約負債之變動主要係源自合併公司勞務予客戶而滿足履約義務之時點與客戶 付款時點之差異。

3.分攤至尚未履行之履約義務之交易價格

民國一〇九年六月三十日、一〇八年十二月三十一日及六月三十日,延長保固 服務分攤至尚未履行之履約義務之交易價格彙總金額分別為28,028千元、28,707千 元及27,378千元,合併公司將隨服務提供逐步認列此收入,該服務預期於二至六年 內提供完畢。

(二十)員工及董事、監察人酬勞

依本公司章程規定,年度如有獲利,應提撥不低於1%為員工酬勞及不高於3%為 董監事酬勞。但公司尚有累積虧損時,應預先保留彌補數額。前項員工酬勞發給股票 或現金之對象,包括符合一定條件之從屬公司員工。

本公司員工及董事、監察人酬勞估列金額如下:

	_109年	4月至6月	108年4月至6月	109年1月至6月	108年1月至6月
員工酬勞	\$	1,004	759	1,832	1,542
董監酬勞		3,011	2,277	5,495	4,627
	\$	4,015	3,036	7,327	6,169

員工及董事、監察人酬勞係以本公司各該段期間之稅前淨利扣除員工及董事、監 察人酬勞前之金額乘上本公司章程所訂之員工酬勞及董事及監察人酬勞分派成數為估 計基礎,並列報為該段期間之營業費用。若次年度實際分派金額與估列數有差異時, 則依會計估計變動處理,並將該差異認列為次一年度之損益。

本公司民國一〇八年度及一〇七年度員工酬勞提列金額分別為3,077千元及3,092 千元,董事及監察人酬勞提列金額分別為9,230千元及9,276千元,與實際發放情形並 無差異,相關資訊可至公開資訊觀測站查詢。

(廿一)營業外收入及支出

1.其他收入

合併公司之其他收入明細如下:

	109年4月至6月	108年4月至6月	109年1月至6月	108年1月至6月
租金收入	\$ 18	31	34	68
佣金收入	19	-	59	-
其 他	1,626	948	2,775	1,106
	\$1,663	979	2,868	1,174

2.利息收入

合併公司之利息收入明細如下:

	109年	4月至6月	108年4月至6月	109年1月至6月	108年1月至6月
銀行存款利息	\$	272	458	801	1,057
應收融資租賃款 利息收入		1,853	2,017	3,534	3,840
其他利息收入		7	2	9	4
	\$	2,132	2,477	4,344	4,901

3.其他利益及損失

合併公司之其他利益及損失明細如下:

	109年4月至6月	108年4月至6月	109年1月至6月	108年1月至6月
外幣兌換(損失)利益	\$ 3,112	(5,808)	2,339	(5,302)
透過損益按公允價值衡	ł			
量之金融資產(負債)				
淨(損失)利益	1,402	369	376	1,788
其 他	(837)	(509)	422	(388)
	\$ <u>3,677</u>	(5,948)	3,137	(3,902)

4.財務成本

合併公司財務成本明細如下:

	<u>109年</u>	4月至6月	<u>108年4月至6月</u>	109年1月至6月	108年1月至6月
利息費用	\$	4,256	4,611	8,552	7,228

(廿二)金融工具

除下列所述外,合併公司金融工具之公允價值及因金融工具而暴露於信用風險、 流動性風險及市場風險之情形無重大變動,相關資訊請參閱民國一〇八年度合併財務 報告附註六(廿四)。

1.流動性風險

下表為金融負債之合約到期日,含利息但不包含淨額協議之影響。

		合约			
109年6月30日	<u> 帳面金額</u>	現金流量	1年以內	1-5年	5年以上
非衍生金融負債					
應付票據	\$ 7,170	7,170	7,170	-	-
應付帳款	617,106	617,106	617,106	-	-
應付股利	216,000	216,000	216,000	-	-
其他應付款	31,524	31,524	31,524	_	_
租賃負債	551,218	595,748	58,648	203,740	333,360
應付公司債	400,984	419,400	-	419,400	-
	\$ <u>1,824,002</u>	1,886,948	930,448	623,140	333,360
108年12月31日					
非衍生金融負債					
短期借款	\$ 100,000	100,008	100,008	-	-
應付票據	14,559	14,559	14,559	-	-
應付帳款	644,770	644,770	644,770	-	-
應付關係人款	10,000	10,000	10,000	-	-
其他應付款	26,447	26,447	26,447	-	-
租賃負債	564,737	611,871	59,593	202,505	349,773
應付公司債	396,438	420,000	-	420,000	-
其他遠期外匯合約	144				
流 出	-	26,319	26,319	-	-
流 入		(26,175)	(26,175)		<u> </u>
	\$ <u>1,757,095</u>	1,827,799	855,521	622,505	349,773
108年6月30日					
非衍生金融負債					
短期借款	\$ 80,000	80,007	80,007	-	-
應付票據	53,794	53,794	53,794	-	-
應付帳款	600,145	600,145	600,145	-	-
應付股利	216,000	216,000	216,000	-	-
其他應付款	28,713	28,713	28,713	-	-
租賃負債	566,777	615,663	58,778	199,010	357,875
應付公司債	391,384	420,000	-	420,000	-
其他遠期外匯合約	39				
流 出	-	13,940	13,940	-	-
流 入	<u> </u>	(13,901)	(13,901)		
	\$ <u>1,936,852</u>	2,014,361	1,037,476	619,010	357,875

合併公司並不預期到期日分析之現金流量發生時點會顯著提早,或實際金額會有顯著不同。

- 2. 匯率風險
 - (1)匯率風險之暴險

合併公司暴露於重大外幣匯率風險之金融資產及負債如下:

				109.6.30			108.12.31			108.6.30	
		_	外幣	匯率	台幣	外幣	匯率	台幣	外幣	匯率	台幣
金融資	產										
貨幣	性項目										
日	幣	\$	69,631	0.2745	19,114	531,738	0.2761	146,813	2,658	0.2885	767
美	金		4,385	29.5660	129,647	469	29.990	14,065	22	31.060	683
金融負	債										
貨幣	<u>性項目</u>										
日	幣		476,321	0.2745	130,750	717,386	0.2761	198,070	680,260	0.2885	196,255
美	金		1,128	29.5660	33,350	648	29.990	19,434	820	31.060	25,469

(2)敏感性分析

合併公司貨幣性項目之匯率風險主要來自於以外幣計價之現金及約當現金及 應付帳款等,於換算時產生外幣兌換損益。於民國一〇九年及一〇八年六月三十 日當新台幣相對於美金及日圓貶值或升值0.25%,而其他所有因素維持不變之情 況下,民國一〇九年及一〇八年一月一日至六月三十日之稅前淨利將分別減少或 增加38千元及551千元。

(3)貨幣性項目之兌換損益

合併公司採彙整方式揭露貨幣性項目之兌換損益資訊,民國一〇九年及一〇 八年四月一日至六月三十日及一〇九年及一〇八年一月一日至六月三十日外幣兌 換損益(含已實現及未實現)分別為3,112千元、(5,808)千元、2,339千元及(5,302)千 元。

3. 利率分析

合併公司之金融資產及金融負債利率暴險,詳下表列示:

	109.6.30	108.12.31	108.6.30
變動利率工具(帳面金額):	 		
金融資產	\$ 532,414	504,010	533,448
金融負債	-	100,000	80,000

合併公司之金融資產及金融負債利率暴險於本附註之流動性風險管理中說 明。

下列敏感度分析係依非衍生工具於報導日之利率暴險而決定。對於浮動利率 資產,其分析方式係假設報導日流通在外之資產金額於整年度皆流通在外。

若利率增加或減少0.25%,在所有其他變數維持不變之情況下,合併公司民國一〇九年及一〇八年一月一日至六月三十日之稅前淨利將增加或減少666千元及 567千元,主因係合併公司之變動利率銀行存款及銀行借款所致。

4.公允價值資訊

(1)金融工具之種類及公允價值

合併公司透過損益按公允價值衡量之金融資產及負債及透過其他綜合損益按 公允價值衡量之金融資產係以重複性為基礎按公允價值衡量。各種類金融資產及 金融負債之帳面金額及公允價值(包括公允價值等級資訊,但非按公允價值衡量 金融工具之帳面金額為公允價值之合理近似值者及租賃負債,依規定無須揭露公 允價值資訊)列示如下:

			109.6.30		
			公允	價值	
	帳面金額	第一級	第二級	第三級	合計
透過損益按公允價值衡量之金融資產	\$ <u>49,821</u>	49,821	-	-	49,821
透過其他綜合損益按公允價值衡量之金	È.				
融資產	1,048	-	-	1,048	1,048
按攤銷後成本衡量之金融資產:					
現金及約當現金	516,530				
應收票據及應收帳款	1,068,075				
其他應收款	9,023				
應收融資租賃款	29,099				
其他金融資產-流動	16,280				
長期應收票據	7,103				
長期應收融資租賃款	77,947				
存出保證金	37,416				
小計					
合 計	\$ <u>1,812,342</u>				
按攤銷後成本衡量之金融負債:					
應付票據及應付帳款	\$ 624,276				
應付股利	216,000				
其他應付款	136,745				
租賃負債	551,218				
應付公司債	400,984				
存入保證金	51				
合 計	\$ <u>1,929,274</u>				

			108.12.31		
	振工人物	第一級	<u>公允</u> 行		<u>ک جا</u>
透過損益按公允價值衡量之金融資產	<u>帳面金額</u> \$ 50,059	<u> </u>		第三級	<u>合計</u> 50,059
透過其他綜合損益按公允價值衡量	·	,			,
之金融資產	1,076	-	-	1,076	1,076
按攤銷後成本衡量之金融資產:					
現金及約當現金	479,403				
應收票據及應收帳款	1,066,618				
其他應收款	10,801				
應收融資租賃款	26,810				
其他金融資產-流動	25,008				
長期應收票據	12,146				
長期應收融資租賃款	75,120				
存出保證金	33,936				
小計	1,729,842				
合 計	\$ <u>1,780,977</u>				
透過損益按公允價值衡量之金融負債	\$144	-	144	-	144
按攤銷後成本衡量之金融負債:					
銀行借款	100,000				
應付票據及應付帳款	659,329				
應付關係人款	10,000				
其他應付款	117,511				
租賃負債	564,737				
應付公司債	396,438				
存入保證金	51				
合 計	\$ <u>1,848,210</u>				
			108.6.30		

			108.0.30				
			公允	公允價值			
	帳面金額	第一級	第二級	第三級	合計		
透過損益按公允價值衡量之金融資產	\$50,471	50,471	-	-	50,471		
透過其他綜合損益按公允價值衡量							
之金融資產	1,131	-	-	1,131	1,131		
按攤銷後成本衡量之金融資產:							
現金及約當現金	526,800						
應收票據及應收帳款	1,111,468						
其他應收款	7,229						
應收融資租賃款	29,202						
其他金融資產-流動	7,045						
長期應收票據	12,275						
長期應收融資租賃款	80,073						
存出保證金	31,675						
小計	1,805,767						
合 計	\$ <u>1,857,369</u>						

			108.6.30		
			公允付		
	帳面金額	第一級	<u> 第</u> 二級	第三級	<u>合計</u>
透過損益按公允價值衡量之金融負債	\$ <u>39</u>	-	39	-	39
按攤銷後成本衡量之金融負債:					
銀行借款	80,000				
應付票據及應付帳款	653,939				
應付股利	216,000				
其他應付款	110,254				
租賃負債	566,777				
應付公司債	391,384				
存入保證金	51	-	-	-	-
小計	2,018,405				
合 計	\$ <u>2,018,444</u>				

(2)按公允價值衡量金融工具之公允價值評價技術

A.非衍生金融工具

金融工具如有活絡市場公開報價時,則以活絡市場之公開報價為公允 價值。主要交易所及經判斷為熱門券之中央政府債券櫃台買賣中心公告之 市價,皆屬上市(櫃)權益工具及有活絡市場公開報價之債務工具公允價 值之基礎。

若能及時且經常自交易所、經紀商、承銷商、產業公會、訂價服務機構或主管機關取得金融工具之公開報價,且該價格代表實際且經常發生之公平市場交易者,則該金融工具有活絡市場公開報價。如上述條件並未達成,則該市場視為不活絡。一般而言,買賣價差甚大、買賣價差顯著增加或交易量甚少,皆為不活絡市場之指標。

合併公司持有之金融工具如屬有活絡市場者,其公允價值依類別及屬 性列示如下:

國內基金及遠期外匯合約等係具標準條款與條件並於活絡市場交易之 金融資產及金融負債,其公允價值係分別參照市場報價決定。

除上述有活絡市場之金融工具外,其餘金融工具之公允價值係以評價 技術或參考交易對手報價取得。透過評價技術所取得之公允價值可參照其 他實質上條件及特性相似之金融工具之現時公允價值、現金流量折現法或 以其他評價技術,包括以報導日可取得之市場資訊運用模型計算而得(例如 櫃買中心參考殖利率曲線、Reuters商業本票利率平均報價)。

(3)第三等級之變動明細表

	• • • • •	他綜合損益 2價值衡量
民國109年1月1日	\$	1,076
匯率變動影響數		(28)
民國109年6月30日	\$	1,048

.

透過其他綜合損益

	_ 女 ム ル	俱但因里
民國108年1月1日	\$	1,118
匯率變動影響數		13
民國108年6月30日	\$	1,131

(4)重大不可觀察輸入值(第三等級)之公允價值衡量之量化資訊

合併公司公允價值衡量歸類為第三等級主要有透過其他綜合損益按公允價值 衡量之金融資產一權益證券投資。

合併公司無活絡市場之權益工具投資具有複數重大不可觀察輸入值,該重大 不可觀察輸入值因彼此獨立,故不存在相互關聯性。

重大不可觀察輸入值之量化資訊列表如下:

 項目
 重大不可觀察

 透過其他綜合損益按公允價
 評價技術
 觀察輸入值
 價值關係

 值衡量之金融資產-無活絡
 (註1)
 (註1)
 (註1)

- (註1)公允價值層級第三級之未上市(櫃)公司股票係以市場法估計公允價值,其判定係參考近期籌資活動,同類型公司評價、市場狀況及其他經濟指標等。另,其重大不可觀察輸入值主要為流動性折價,惟因流動性折價的可能變動不會導致重大的潛在財務影響,故不擬揭露其量化資訊。
- (5)合併公司民國一〇九年及一〇八年一月一日至六月三十日並無任何公允價值層級 移轉。
- (廿三)財務風險管理

合併公司財務風險管理目標及政策與民國一○八年度合併財務報告附註六(廿五) 所揭露者無重大變動。

(廿四)資本管理

合併公司資本管理目標、政策及程序與民國一○八年度合併財務報告所揭露者一 致;另作為資本管理之項目之彙總量化資料與民國一○八年度合併財務報告所揭露者 亦無重大變動。相關資訊請參閱民國一○八年度合併財務報告附註六(廿六)。

(廿五)非現金交易之投資及籌資活動

合併公司於民國一○九年及一○八年一月一日至六月三十日之非現金交易投資及 籌資活動如下:

1.以租賃方式取得使用權資產,請詳附註六(八)。

2. 可轉換公司債轉換為普通股,請詳附註六(十二)。

(廿六)來自籌資活動之負債之變動

來自籌資活動之負債之調節如下表:

						Ę	⊧現金 :	と變動		
	1	109.1.1	現金流量	新	租賃	租賃	修改	利息費用	轉換權	109.6.30
短期借款	\$	100,000	(100,000)		-	-	-	-	-	-
租賃負債		564,737	(26,314)		13,401		(606)	-	-	551,218
應付公司債		396,438	-					5,119	(573) <u>400,984</u>
來自籌資活動之 負債總額	\$	1,061,175	(126,314)		13,401		(606)	5,119	(573	952,202
							非現金	之變動		
		108.1.1	現金流量	Ł	新租	賃	利息	費用	轉換權	108.6.30
短期借款	\$	360,000	(280,0)00)	-			-	-	80,000
租賃負債		540,649	(25,4	149)	5	1,577		-	,-	566,777
應付公司債	_	-	421,2	200				2,502	(32,318)	391,384
來自籌資活動之 負債總額	\$_	900,649	115,7	<u>751</u>	5	5 1, 577		2,502	(32,318)	1,038,161

七、關係人交易

(一)關係人名稱及關係

於本合併財務報告之涵蓋期間內與合併公司有交易之關係人如下:

關係人名稱	與合併公司之關係
高林實業股份有限公司	合併公司之最終控制者
(以下簡稱高林公司)	
杏合生醫股份有限公司	合併公司之關聯企業
(以下簡稱杏合生醫)	

(二)與關係人間之重大交易事項

1. 營業收入

合併公司對關係人之重大銷售金額及其未結清餘額如下: 쇎

應收關係人款項

						- MI WAY CAR	<u> </u>
	109年4月至6月	108年4月至6月	109年1月至6月	108年1月至6月	109.6.30	108.12.31	108.6.30
母公司	\$	-	5		-		

合併公司對關係人之銷貨價格及條件與一般之銷貨並無顯著不同。

貨

2.租賃

(1)合併公司對關係人承租辦公室之租金支出(帳列「管理費用」項下)及未結清餘額 如下:

	租金支出					付關係人款	<u>項</u>
	109年4月至6月	108年4月至6月	109年1月至6月	108年1月至6月	109.6.30	108.12.31	108.6.30
關聯企業	\$	15	-	35			

(2)合併公司出租辦公室予關係人之租金收入(帳列「其他收入」項下)及未結清餘額 如下:

	租金收入					收關係人款	項
	109年4月至6月	108年4月至6月	109年1月至6月	108年1月至6月	109.6.30	108.12.31	108.6.30
關聯企業	\$ <u>15</u>	15		29		-	

3.管理服務費

關係人向合併公司收取其提供管理服務金額(帳列「管理費用」項下)及未結清餘額如下:

	交易金額				應	付關係人款:	項
	109年4月至6月	108年4月至6月	109年1月至6月	108年1月至6月	109.6.30	108.12.31	108.6.30
母公司—高林公司	\$	-				10,000	

(三)主要管理階層人員交易

主要管理階層人員報酬包括:

	109年4月至6月	<u>108年4月至6月</u>	<u>109年1月至6月</u>	108年1月至6月
短期員工福利	\$ <u>8,035</u>		15,574	14,434

八、質押之資產

合併公司提供質押擔保之資產帳面價值明細如下:

資產名稱	質押擔保標的		109.6.30	108.12.31	108.6.30
受限制銀行存款(列	履約保證/信用狀額度	\$	16,280	25,008	7,045
於其他金融資產—					
流動項下)					
土地	信用狀額度/銀行借款				
	額度		107,873	107,873	107,873
房屋及建築	信用狀額度/銀行借款				
	額度	_	57,680	58,472	59,264
		\$_	181,833	191,353	174,182

截至民國一〇九年六月三十日、一〇八年十二月三十一日及六月三十日止,合併公司 已開立遠期信用狀金額分別為452,624千元、493,683千元及310,874千元,並以合併公司存 放於銀行之託收票據分別為216,372千元、235,358千元及203,351千元作為已開立遠期信用 狀三成款項之擔保品。

九、重大或有負債及未認列之合約承諾

		109.6.30	108.12.31	108.6.30
銀行融資之擔保開立本票金額	\$	1,250,000	1,250,000	1,250,000
已開立信用狀未使用餘額	\$	171,861	167,191	138,642
未認列之取得不動產、廠房及設備				
合約承諾	\$ <u></u>	257,864	213,229	<u> </u>

十、重大之災害損失:無。

十一、重大之期後事項

合併公司於民國一〇九年五月二十八日經董事會決議通過欲取得台灣德維特股份有限 公司(簡稱台灣德維特公司)之100%股權。台灣德維特公司為台灣非公開發行公司,主要係 從事租賃辦公室及醫療設備業務與提供醫院管理諮詢服務,本次取得股權係為擴大營運面 需求,加強公司經營績效及創造公司經營之經濟利益。股權交割日為民國一〇九年七月一 日,該股權交易總價款為118,916千元,合併公司已於民國一〇九年七月八日全數付訖,並 於民國一〇九年七月二十四日完成變更登記。

十二、其 他

(-)	員	工福利	`	折	舊	及	攤銷	費	用	功	能	別	彙	總如	F	:
---	----	---	-----	---	---	---	---	----	---	---	---	---	---	---	----	---	---

功能別	10	9年4月至6	月	10	8年4月至6	月
性質別	屬於營業 成 本 者	屬於營業 費 用 者	合 計	屬於營業 成 本 者	屬於營業 費 用 者	合 計
員工福利費用						
薪資費用	13,787	71,340	85,127	12,283	54,198	66,481
勞健保費用	863	3,345	4,208	942	3,222	4,164
退休金費用	426	2,369	2,795	421	2,278	2,699
董事酬金	-	2,670	2,670	-	2,041	2,041
其他員工福利費用	353	1,494	1,847	375	1,547	1,922
折舊費用	23,717	3,011	26,728	22,792	2,922	25,714
攤銷費用	-	1,039	1,039	-	1,385	1,385

功能別	10	9年1月至6,	月	10	8年1月至6,	月
		屬於營業	合計	屬於營業	屬於營業	合計
<u>性質別</u> 員工福利費用	成本者	費用者		成本者	費用者	
只 上 個 个 頁 几						
薪資費用	27,466	142,134	169,600	25,007	114,784	139,791
勞健保費用	1,948	7,849	9,797	2,100	7,464	9,564
退休金費用	869	8,381	9,250	849	5,334	6,183
董事酬金	-	4,887	4,887	-	4,155	4,155
其他員工福利費用	723	2,979	3,702	758	3,042	3,800
折舊費用	46,834	6,022	52,856	45,111	5,768	50,879
攤銷費用	-	2,078	2,078	-	1,385	1,385

(二)營運之季節性:

合併公司之營運不受季節性或週期性因素影響。

十三、附註揭露事項

(一)重大交易事項相關資訊

民國一〇九一月一日至六月三十日合併公司依證券發行人財務報告編製準則之規 定,應再揭露之重大交易事項相關資訊如下:

1.資金貸與他人:無。

2.為他人背書保證:

编號			 業背書の	育書保證	1		以財產擔 保之背書 保證金額	累計背書保證金 額佔最近期財務 報表淨值之比率	證最高	對子公司	屬子公司 對母公司 背書保證	地區背書
0	1	杏華生技股	857,49	5 50,000	50,000	-	本票 50,000	2.92 %	857,495	Y	N	N
		份有限公司				l.						

註1:背書保證總額以本公司前期財務報表股權淨值百分之五十為限。對單一企業背書保證之限額以 不超過前期財務報表淨值百分之五十為限。

註2:背書保證者與被背書保證對象之關係有下列7種,標示種類即可:

- (1)有業務往來之公司。
- (2)公司直接及間接持有表決權之股份超過百分之五十之公司。
- (3)直接及間接對公司持有表決權之股份超過百分之五十之公司。
- (4)公司直接及間接持有表決權股份達百分之九十以上之公司間。
- (5)基於承攬工程需要之同業間或共同起造人間依合約規定互保之公司。
- (6)因共同投資關係由全體出資股東依其持股比率對其背書保證之公司。

(7)同業間依消費者保護法規範從事預售屋銷售合約之履約保證連帶擔保。

3.期末持有有價證券情形(不包含投資子公司、關聯企業及合資權益部分):

單位:千股/千單位

	有價證券	與有價證券			期	末		
持有之公司	種類及名稱	發行人之關係	帳列科目	股數/單位	根面金額	持股比率	公允價值	備註
杏華投資	復華新興人民幣 短期收益基金	-	透過損益按公允價值衡量 之金融資產—流動	942	9,821	- %	9,281	
杏華投資	永豐全球多元入 息基金	-	透過損益按公允價值衡量 之金融資產—流動	1,000	9,303	- %	9,303	
杏福公司	復華有利貨幣市 場基金	-	透過損益按公允價值衡量 之金融資產-流動	2,264	30,697	- %	30,697	
台昌公司	上海賢尚科技有 限公司	-	透過其他綜合損益按公允 價值衡量之金融資產—非 流動	-	1,048	6.20 %	1,048	

4.累積買進或賣出同一有價證券之金額達新台幣三億元或實收資本額百分之二十以上者:無。

5.取得不動產之金額達新台幣三億元或實收資本額百分之二十以上者:無。
 6.處分不動產之金額達新台幣三億元或實收資本額百分之二十以上者:無。
 7.與關係人進、銷貨之金額達新台幣一億元或實收資本額百分之二十以上者:無。
 8.應收關係人款項達新台幣一億元或實收資本額百分之二十以上者:無。
 9.從事衍生工具交易:請詳附註六(二)。

			與交易		109年度交易往來情形					
编號	交易人名稱	交易往來對象	人之	44 12	A 405	六日 /4/4	佔合併總營業收入			
			關係	科目	金額	交易條件	或總資產之比率			
0	本公司	宏醫公司	1	銷貨	5,095	月結120天	0.03 %			
0	本公司	宏醫公司	1	應收帳款	3,110	月結120天	0.08 %			
0	本公司	宏醫公司	1	租金收入	1,127	依合約規定	0.07 %			
0	本公司	杏華生技	1	銷貨	1,532	月結30天	0.09 %			
0	本公司	杏華生技	1	進貨	1,821	月結30天	0.11 %			
0	本公司	杏華生技	1	租金收入	1,066	依合約規定	0.06 %			
0	本公司	HMI公司	1	銷貨	3,619	月結270天	0.21 %			
0	本公司	HMI公司	1	應收帳款	3,619	月結270天	0.10 %			
0	本公司	台昌公司	1	銷貨	3,855	月結120天	0.23 %			
0	本公司	台昌公司	1	應收帳款	16,316	月結120天	0.44 %			

10.母子公司間業務關係及重要交易往來情形:

註一、編號之填寫方式如下:

1.0代表母公司。

2.子公司依公司別由阿拉伯數字1開始依序編號。

註二、與交易人之關係種類標示如下:

1.母公司對子公司。

2.子公司對母公司。

3.子公司對子公司。

註三、僅揭露銷貨、收入以及應收款項等單邊資料,相對之進貨、費用及應付款項不再贅述。

註四、揭露交易金額達一百萬元以上者。

註五、上述交易於編製合併報告時業已沖銷。

(二)轉投資事業相關資訊:

民國一〇九一月一日至六月三十日合併公司之轉投資事業資訊如下(不含大陸被 投資公司):

單位:新台幣千元/千股

投資公司	被投資公司	所在	主要管	原始投	資金額		期末持有	ī .	被投資公司	本期認列之	處分	
名稱	名 稱	地區	業項目	本期期末	去年年底	股數	比率	帳面金額	本期(損)益	投資(損)益	投資損益	備註
本公司	Succeed Agents Limited (B.V.I.)	British Virgin Islands.	控股及投資 事業	11,918	11,918	375	100.00 %	60,658	(3,115)	(3,115)	-	(註1)
本公司	宏醫實業股份有 限公司	台北市中山 匾	醫療管理顧 問服務	165,037	165,037	10,000	100.00 %	214,145	32,275	32,275	-	(註1)
本公司	•	台北市中山 匾	醫療管理顧 問服務	50,000	50,000	5,000	100.00 %	51,986	1,081	1,081	-	(註1)
本公司	杏華生技股份有 限公司	新北市三重 區	醫療器材買 賣業務	100,000	100,000	10,000	100.00 %	84,275	2,944	2,944	-	(註1)
本公司	杏華投資股份有 限公司	新北市三重 區	控股及投資 事業	80,000	80,000	8,000	100.00 %	62,431	1,549	1,549	-	(註1)
杏 華投資股份有 限公司	杏合生醫股份有 限公司	新北市三重 區	醫療器材製 造及銷售業 務	60,000	60,000	6,000	20.00 %	39,645	9,711	1,931	-	-
	Moral Well Co.,Ltd.	Apia Samoa	控股及投資 事業	36,173	36,173	1,200	100.00 %	7,112	(2,290)	(2,290)	-	(註1)
0	PT Hiclearance Medical Indonesia	Republic of Indonesia	醫療器材費 賣業務	6,066	-	200	100.00 %	6,213	(503)	(503)		(註1)

註1:上述交易於編製合併報告時業已沖銷。

(三)大陸投資資訊:

1.轉投資大陸地區之事業相關資訊:

單位:美金千元/新台幣千元/人民幣千元

大陸被投資	主要營業	實收		本期期初自	本期匯		本期期末自			本期認列	期末投資	截至本期
			方式	台灣匯出累	收回投う	贫金额	台灣匯出累		或間接投資			止已匯回
公司名稱	項目	資本額	(註1)	積投資金額	匯出	收回	積投資金額	本期損益	之持股比例	投資損益	帳面價值	投資收益
台昌國際貿易	國際貿易	35,556	(三)	20,785	-	-	20,785	(2,290)	100.00%	(2,290)	7,101	-
(上海)有限公	及轉口貿	(USD1,200)	Ì, į	(USD700)			(USD700)	(USD(76))		(USD(76))	(USD240)	
司	易等	(註3)								(註2)	(註2)	
有限公司(註4)	醫療軟體 開發及技 術服務等	16,906 (RMB4,034)		-	-	-	-	-	6.20%	-	1,048 (RMB250)	-

(註1):投資方式區分為下列三種:

(一)直接赴大陸地區從事投資。

(二)透過第三地區公司再投資大陸。

(三)其他方式。

- (註2):上述交易於編制合併財務報告時業已沖銷。
- (註3):部分資金係由MW公司自有資金匯入,非自台灣匯出投資金額。
- (註4):由台昌公司匯入自有資金所投資設立,非自台灣匯出投資金額。該交易於編制合併財務報告時未沖銷。

2.轉投資大陸地區限額:

本期期末累計自台灣匯出 赴大陸地區投資金額	經濟部投審會核准 投資金額	依經濟部投審會規定 赴大陸地區投資限額
23,768	38,519	1,028,994
(USD800千元)	(USD1,300千元)	

註1:於民國一〇二年第一季出售杏泰國際貿易(上海)有限公司,惟尚未收回處分款項,合併公司 對其累計匯出金額美金100千元,折合新台幣2,983千元,依投審會規定仍需計入。

註2:本期期末累計自台灣匯出赴大陸地區投資金額係以歷史匯率計算。

3.重大交易事項:

合併公司民國一○九一月一日至六月三十日與大陸被投資公司直接或間接之重 大交易事項(於編製合併報告時業已沖銷),請詳「重大交易事項相關資訊」之說明。

(四)主要股東資訊:

單位:股

股份主要股東名稱	持有股數	持股比例
杏昌投資股份有限公司	6,070,554	16.85 %
智新投資股份有限公司	3,172,049	8.80 %
高林實業股份有限公司	2,100,057	5.83 %
渣打國際商業銀行營業部受託保管富達北星基	1,952,000	5.42 %
金投資專戶		

- 註:(1)本表主要股東資訊係由集保公司以每季底最後一個營業日,計算股東持有 公司已完成無實體登錄交付(含庫藏股)之普通股及特別股合計達百分之五 以上資料。至於公司財務報告所記載股本與公司實際已完成無實體登錄交 付股數,可能因編製計算基礎不同或有差異。
 - (2)上開資料如屬股東將持股交付信託,係以受託人開立信託專戶之委託人個別分戶揭示。至於股東依據證券交易法令辦理持股超過百分之十之內部人股權申報,其持股包括本人持股加計其交付信託且對信託財產具有運用決定權股份等,有關內部人股權申報資料請參閱公開資訊觀測站。

十四、部門資訊

合併公司營運部門資訊及調節如下:

	109年4月至6月			
	洗腎部門	其他部門	調 整 <u></u> 及銷除	合計
收 八: 來自外部客戶收入 部門間收入	\$ 650,199 -	222,389	-	872,588
收入總計 應報導部門損益 應報導部門資產(註)	\$ <u>650,199</u> \$ <u>68,850</u> \$ <u>-</u>	<u>222,389</u> <u>28,377</u> 		<u>872,588</u> <u>97,227</u>

	108年4月至6月					
	汐	1. 野部門	其他部門	調 整 及銷除	合	計
收 入: 來自外部客戶收入	\$	649,964	169,296	-	81	9,260
部門間收入	_	-				-
收入總計	\$	649,964	169,296		81	9,260
應報導部門損益	\$_	69,651	11,277	5	8	80,92 <u>8</u>
應報導部門資產(註)	\$	-	=			-

	109年1月至6月			
			調整	
	洗腎部門	其他部門	及銷除	合計
收 入:				
來自外部客戶收入	\$ 1,302,216	395,408	-	1,697,624
部門間收入				
收入總計	\$ <u>1,302,216</u>	395,408		<u>1,697,624</u>
應報導部門損益	§ 135,798	43,061	_	178,859
應報導部門資產(註)	\$ <u> </u>		-	
	108年1月至6月			
		108年1月	至6月	
		108年1月	<u>至6月</u> 調 整	
	洗腎部門	<u>108年1月</u> 其他部門		合 計
收入:	_洗腎部門_		調整	_合 計
收 入: 來自外部客戶收入	<u>洗腎部門</u> \$ 1,307,229		調整	<u>合</u> 計 1,625,511
		其他部門	調整	
來自外部客戶收入		其他部門	調整	<u></u>
來自外部客戶收入 部門間收入	\$ 1,307,229	<u>其他部門</u> 318,282 -	調整	1,625,511
來自外部客戶收入 部門間收入 收入總計	\$ 1,307,229 	<u>其他部門</u> 318,282 <u></u> <u></u> <u>318,282</u>	調整	1,625,511

(註)因部門總資產之衡量金額未提供予營運決策者,故合併公司揭露金額為零。